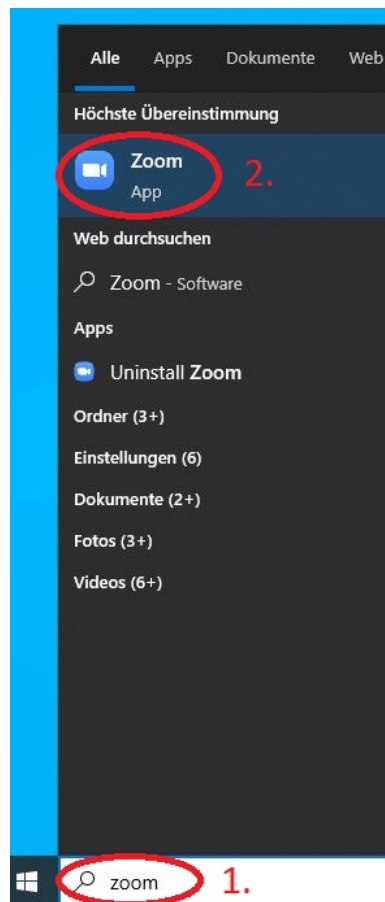
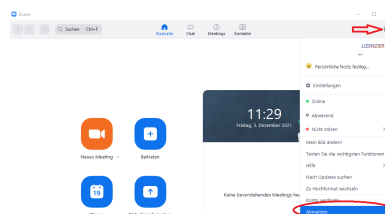


Zoom Login per SSO (in der APP)



1. Zoom-App per Windows-Suche aufrufen
2. Zum Start klicken Sie auf die App

1. Find the Zoom-App by Windows search
2. Start App by click on it

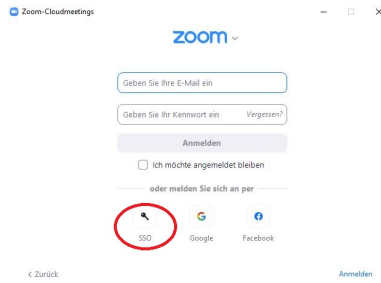


Falls Sie bereits mit ihrem Zoomzugangsdaten eingewählt sind müssen Sie sich da ausloggen.

1. Klicken Sie auf ihr Icon recht oben
2. klicken Sie auf "abmelden"

If you're already logged in with your Zoom credentials, you have to log out first.

1. please click onto your icon in the top right corner
2. please click on 'log out'



Zoom Cloud Meetings

zoom

Geben Sie Ihre E-Mail ein

Geben Sie Ihr Kennwort ein [Vergessen?](#)

Anmelden

☐ ich möchte angemeldet bleiben

oder melden Sie sich an per

SSO Google Facebook

[Zurück](#) [Anmelden](#)

1. Klicken Sie auf "SSO"

1. Click on 'SSO'



Zoom Cloud Meetings

Melden Sie sich mit SSO an

Firmendomäne **hft-stuttgart-de** .zoom.us

[Ich kenne die Unternehmens-Domäne nicht](#) [Fortfahren](#)

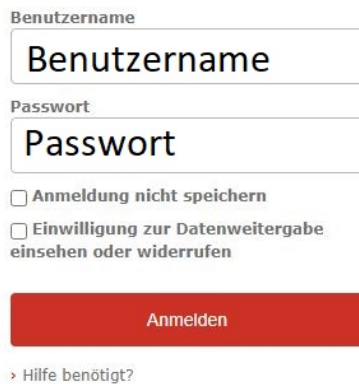
[Zurück](#)

1. Geben Sie als Firmendomäne "**hft-stuttgart-de**" ein

1. Enter '**hft-stuttgart-de**' as company domain

HFT Stuttgart

Anmelden bei Zoom



Benutzername

Benutzername

Passwort

Passwort

☐ Anmeldung nicht speichern

☐ Einwilligung zur Datenweitergabe einsehen oder widerrufen

Anmelden

[Hilfe benötigt?](#)

1. Geben Sie Benutzername und Passwort ein

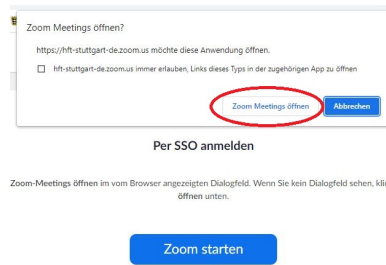
1. Please enter Username and password

zoom

Zoom ist ein Videokonferenz-System, das von Zoom Video Communications entwickelt und betrieben wird.

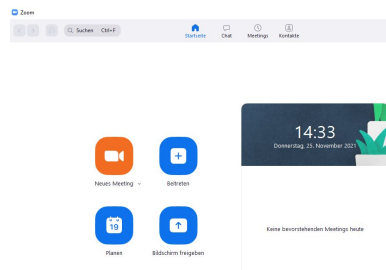
2. Klicken Sie auf "Anmelden"
3. "Anmeldung nicht speichern" und "Einwilligung zur Datenfreigabebeseinsehen oder widerrufen" sind optional

2. click 'Log in'
3. 'Do not save registration' and 'View or revoke consent to data release' are optional



1. Klicken Sie "Zoom Meetings öffnen"

1. Please click 'open Zoom meetings'



Startbildschirm der Zoom App

Zoom app home screen